

INFORMACIÓN IMPORTANTE:

La información que se requiere tener a la mano para el PRE-registro es:

- La Clave Única de Registro de Población (CURP). ⚠ Es muy importante tener cuidado en su captura. Si no la conoces, puedes consultarla haciendo clic [aquí](#)
- Clave o nombre de Centro de Trabajo (CCT) de tu secundaria, la cual puedes encontrar en el sello de tu constancia de estudios o certificado de secundaria.
- Comprobante de domicilio que contenga código postal.
- Cuenta de correo electrónico válida y vigente, personal o del tutor.
- Número de teléfono de casa o de un familiar con clave LADA (10 Dígitos)
- Número de tu teléfono celular o el de tus padres. (10 Dígitos)
- Número de Seguridad Social (NSS) - De no contar con tu NSS, deberás colocar **00000000000** y deberás **tramitarlo en la subdelegación del IMSS** más cercana a tu domicilio y/o haciendo clic [aquí](#), **es muy importante** que cuentes con el antes de aplicar tu examen de admisión.



Es importante que captures todos los datos del PRE-Registro adecuadamente, considerando que tu información será tratada de manera confidencial de acuerdo a las leyes vigentes, por lo que la puedes proporcionar con toda confianza.

[Haz clic aquí para consultar el aviso de privacidad](#)

Escríbenos tus dudas o sugerencias a: contacto@conalepjalisco.edu.mx y si requieres apoyo más específico en tu trámite ingresa a la siguiente liga haciendo clic [aquí](#), donde podrás encontrar:

- a. Pasos para subir tus documentos en línea
- b. Video Tutorial
- c. Preguntas frecuentes
- d. Directorio de Contacto del plantel que elegiste



Pasos para subir tus documentos en línea

Video Tutorial

Preguntas frecuentes

Directorio de Contacto

Paso 1: Ingresar al sistema de Pre-Registro

<https://aspirantes.conalepjalisco.edu.mx>



1.1.- Haz clic el Banner de PRE REGISTRO.



Sistema de PRE-Registro CONALEP Jalisco

C.U.R.P.

Correo Electrónico

Etapas 16-17-I ▼

¿Deseas Consultar tu C.U.R.P.? [Has clic aquí si no conoces tu C.U.R.P.](#)

☐ ☐

1.2.- Completa los campos solicitados, **RECUERDA** que la cuenta de correo electrónico tiene que ser válida y vigente.

Paso 2: Llenar el formulario de Pre-Registro

ES IMPORTANTE que captures tu Número de Seguridad Social, de no contar con el hacer clic [aquí](#) o realizar tu trámite en la [Subdelegación del IMSS](#) más cercana a tu domicilio, de no tenerlo temporalmente para seguir con tu registro deberás capturar 11 ceros (00000000000). Es muy importante que cuentes con el antes de aplicar tu examen de admisión.

Etapas: DEMO

Datos Generales

Apellido Paterno *
CHAVEZ

Fecha de Nacimiento *
28/08/1981

Nacionalidad *
Mexicana

No. Seguro Social
00000000000

¿Hablas alguna Lengua/Dialecto/Idioma Indígena?
Amuzgo

Apellido Materno *
RAMIREZ

Edad
38 Años 2 Meses 30 Dias

C.U.R.P. *
CARB810828MDFHMT06

Confirma tu No. Seguro Social
00000000000

¿Provienes de alguna Etnia Indígena?
Amuzgo

Nombre(s) *
BEATRIZ

Sexo *
Mujer

Estado Civil *
Soltero

¿Deseas Consultar tu NSS ?
[Haz clic aquí si no conoces tu No. Seg.](#)

Datos para ponernos en contacto contigo

Correo Electrónico *
bena@conalepjalisco.edu.mx

Teléfono (Casa) *
3332515555

Teléfono Celular (10 Dígitos)
3313612655

Confirma Tu Correo Electrónico *
bena@conalepjalisco.edu.mx

Teléfono Adicional
3311089817

Confirma Tu No. de Celular
3313612655

Especifica la carrera y plantel que deseas para hacer tu trámite

Carrera *
Profesional Técnico-Bachiller Asistente Directivo

Plantel *
071-Guadalajara II

.....Datos del plantel:.....
Domicilio: Isla Salomón No. 2553
Colonia: Jardines del Sur
Municipio: Guadalajara
Estado: Jalisco
Teléfono: 36-45-37-43
email para dudas: guadalajarall@conalepjalisco.edu.mx
Soporte para dudas: Oficina de Servicios Escolares Ext. 104

Información Adicional

Domicilio (Nombre de tu calle) *
JARDINES DE LAS CAVELINAS OTE

Colonia *
Jardines Del Vergel

Datos de la secundaria
CCT: 99XX9999X Municipio: Localidad:

No. Exterior *
142

No. Interior

Código Postal *
45100

Escribe la clave o nombre de tu secundaria *
NINGUNA DE LAS ANTERIORES-99XXX999X Si no encuentras tu secundaria puedes escribir: Ninguna de las anteriores

Municipio *
Zapopan

Como te enteraste de CONALEP *
Radio

ES IMPORTANTE que captures SI hablas algún dialecto o provienes de una etnia indígena.

Antes de seleccionar tu carrera y plantel, es **IMPORTANTE** que confirmes y revises la DIRECCIÓN Y UBICACIÓN del mismo, haz clic [aquí](#)

Completa los campos solicitados.

ES IMPORTANTE que captures todos los datos del PRE-registro adecuadamente, considerando que tu información será tratada de manera confidencial de acuerdo a las leyes vigentes, por lo que la puedes proporcionar con toda confianza.

Al finalizar la captura el sistema te solicitará **CONFIRMAR TUS DATOS**, ya que una vez validada la información **NO** será posible realizar cambios.

Una vez completado el PRE-Registro no es posible realizar cambios

Confirmación de Datos

*** NOTA - 1 ***
Para completar tu PRE-Registro Presiona El Botón de Confirmación. Ubicado en la parte Inferior.

*** NOTA - 2 ***
Si algun dato no es correcto Presiona El Botón de Retorno. Ubicado en la parte Inferior.

Datos Generales

Apellido Paterno CHAVEZ	Apellido Materno RAMIREZ	Nombre(s) BEATRIZ
Fecha de Nacimiento 28/08/1981	Edad 36 Años 2 meses 30 días	Sexo Mujer
Nacionalidad Mexicana	C.U.R.P. CARB010828MBR FHM T06	Estado Civil Soltero
Lengua/Dialecto/Idioma Indígena Amuzgo	Etnia Indígena Amuzgo	No. Seguro Social

Datos para ponernos en contacto contigo

Correo Electrónico be_9@hotmail.com	Teléfono (Casa) 3332515555	Teléfono Celular 3311089817
--	-------------------------------	--------------------------------

Especifica la carrera y plantel que deseas para hacer tu trámite

Carrera Profesional Técnico-Bachiller Asistente Directivo	Plantel 071-Guadalajara II
--	-------------------------------

Información Adicional

Domicilio (Nombre de tu calle) JARDINES DE LAS CLAVELINAS OTE	No. Exterior 142
Código Postal 45180	Colonia Jardines Del Vergel
Como te enteraste de CONALEP Radio	Secundaria de procedencia 99XXX9999X-NINGUNA DE LAS ANTERIORES--

Confirmar

Si tu información es correcta, da clic en **CONFIRMAR** y después en **ACEPTAR**.

Mensaje de la página aspirantes.conalepjalisco.edu.mx:

!!!ADVERTENCIA:Estas a punto de terminar tu PRE-Registro. Una vez concluido este proceso no es posible realizar cambios de plantel o carrera. ¿Estas seguro que todos los datos capturados son correctos?


Aceptar

Paso 3: Imprime y guarda tú Código de Confirmación

Al finalizar la confirmación de tus datos, se te enviará un código de confirmación por los siguientes medios:

1. Pantalla: el cual te recomendamos imprimir y guardar.

Conalep Jalisco: Sistema de PRE-Registro en Línea PASO 1 COMPLETADO



Hola Estimad@: **BEATRIZ**

Has completado el PASO 1 de tu PRE-Registro

Tu código de confirmación es **2007105105**

Anota y guarda muy bien este código, ya que será necesario para continuar con tu trámite.

Deberás utilizar tu C.U.R.P. y este código para completar el PASO 2, entrando a la siguiente página:
<http://aspirantes.conalepjalisco.edu.mx>

Te recomendamos imprimir este comprobante mediante el botón ubicado en la parte inferior o utilizando la combinación de teclas Ctrl + P

Plantel seleccionado **Guadalajara II**
Carrera Seleccionada **Profesional Técnico-Bachiller Asistente Directivo**
Teléfono del Plantel **36-45-37-43**

Te recordamos que la documentación necesaria al momento de presentarte en el plantel es:

- Formato (s) de pago y comprobante(s) de pago (ORIGINAL) y dos copias por cada documento.
- Constancia o copia de certificado de secundaria.
- Copia de la C.U.R.P. no mayor a tres meses desde su fecha de emisión.
- 2 Fotografías recientes tamaño infantil a color, pueden ser instantáneas o de estudio.
- Copia de Comprobante de domicilio no mayor a tres meses, que incluya código postal.
- Copia de Acta de Nacimiento Reciente, no mayor a un año desde su fecha de emisión (Reducida a tamaño carta, por ambos lados si así lo amerita)
- Número de Seguridad Social: <http://www.imss.gob.mx/tramites/imss02008>


Fecha y Hora de la Operación: 27/11/2019 12:38:24

Gracias por utilizar nuestro sistema de registro en línea.

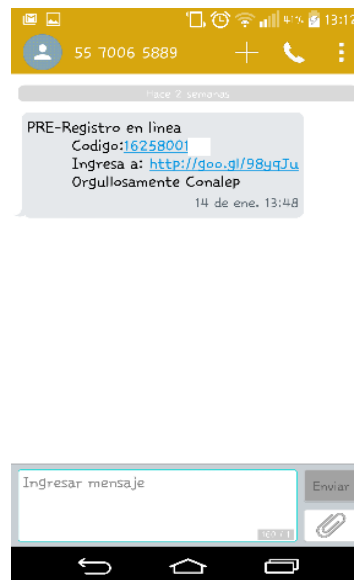
Atte: Conalep Jalisco.

Imprime Comprobante Cerrar Ventana

2. Al correo electrónico registrado en tu trámite



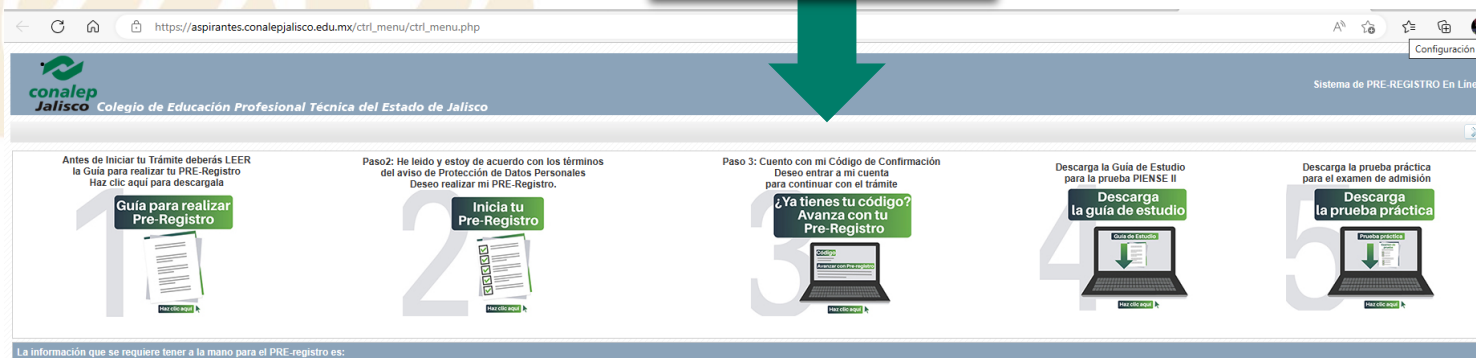
3. Mensaje de texto al número de celular que hayas registrado

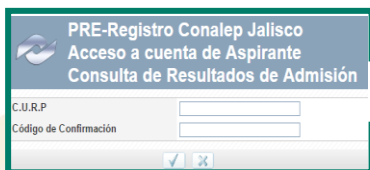



Paso 4: Accede de nuevo a la página del PRE-Registro

<https://aspirantes.conalepjalisco.edu.mx>

DAR CLIC EN EL PASO 3





Captura tu CURP y el código de confirmación recibido en el paso 3, dar clic en 

El sistema te mostrará información relacionada al plantel y carrera que seleccionaste para tu trámite como se muestra en la siguiente imagen y en la parte inferior podrás descargar los formatos de pago correspondiente a:

- **Derecho a Examen de Admisión** (pago obligatorio)
- **Curso de Actualización en Formación Básica en línea o presencial** (pago opcional)



Paso 5: Cargar tus documentos en línea

Tienes dos opciones para entregar la siguiente documentación, en línea o en el plantel que elegiste:

FECHA	DOCUMENTOS
A partir del 8 de enero de 2024	<ul style="list-style-type: none"> ➤ Formato (s) de pago y comprobante(s) de pago (ORIGINAL) y dos copias por cada documento. (Se entregará en el plante, cuando se regularicen la situación sanitaria). ➤ Constancia o copia de *Certificado de secundaria. ➤ Copia de la C.U.R.P. (no mayor a tres meses desde su fecha de emisión) ➤ Copia de Comprobante de domicilio no mayor a tres meses, que incluya código postal. ➤ Copia reducida a tamaño carta del Acta de Nacimiento reciente, no mayor a un año desde su fecha de emisión. ➤ Fotografía digital (Se deberá tomar con fondo blanco, del pecho hacia arriba)
Es el único documento que podrás entregarlo hasta el 02 de agosto de 2024 (Fecha sujeta a cambio)	<ul style="list-style-type: none"> ➤ *Original y copia de Certificado de Secundaria; (Se considera el promedio obtenido en su educación secundaria para el ingreso a este Colegio, por esta razón es muy importante que se entregue el documento fecha por confirmar) ➤ *Número de Seguridad Social (NSS)

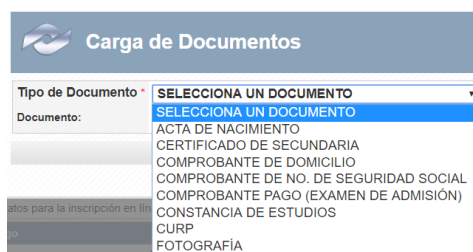
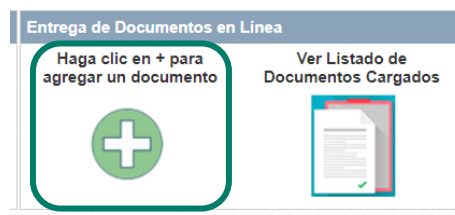
***Si no cuentas con los documentos marcados con asterisco, puedes tramitarlos para realizar la entrega a más tardar el 02 de agosto del 2024 (Fecha sujeta a cambio).**

Opción 1 en línea

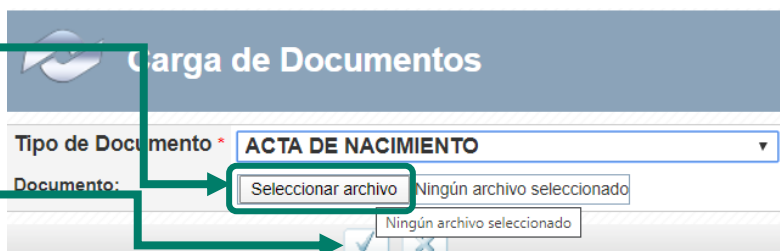
Si aún no has entregado tu documentación para completar tu proceso de admisión, tenemos una excelente **NOTICIA**, para tu comodidad y seguridad ahora puedes hacer este trámite vía Internet. Consulta el video tutorial en <https://cutt.ly/oyxbwch> o puedes seguir los siguientes pasos:

Accede de nuevo a la página del PRE-Registro como se muestra en **paso 4**, ingresarás a la ventana **“PANEL DE INFORMACIÓN DEL ASPIRANTE”** y realizar lo siguiente:

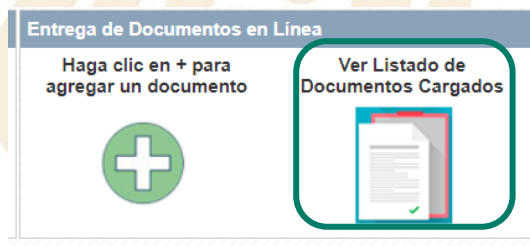
- Hacer clic en la parte inferior derecha **“Entrega de documentos en línea”**, en la imagen del símbolo de **“+”**.
- Selecciona el tipo de documento (Puedes cargar documentos en formato PDF y fotografías)



- Da clic en el botón **“Seleccionar archivo”**
- Elige el documento seleccionado (o bien, tómale la foto, si lo estás haciendo por el celular)
- Da clic en la palomita
- Repite los incisos b) al e); hasta que subas los documentos que tienes disponibles por el momento.**



- Si deseas revisar los documentos cargados, da clic en el botón (en la imagen o en la opción) **“Ver listado de documentos cargados.”** esta opción te permite las siguientes acciones:



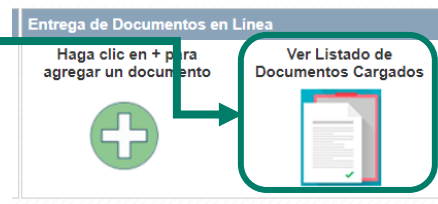
h) Podrás consultar la lista de documentos cargados a la plataforma.

Listado de Documentos Cargados				
Borrar Seleccionados				
DOCUMENTO	FECHA/HORA CARGA	ARCHIVO CARGADO	SITUACIÓN	OBSERVACIONES
1 ACTA DE NACIMIENTO	07/05/2020 11:54:34	200320002_5-ACTANAC-20200507115434.pdf	POR VALIDAR	

i) Podrás eliminar documentos cargados en caso que así lo requieras.

j) El área de Servicios Escolares del plantel **revisará y validará** los documentos que subiste en línea para corroborar tu información, que tus documentos sean legibles y estén completos, por lo que es **muy importante** que se carguen adecuadamente. Para consultar si tus documentos fueron validados:

- Se notificará la validación a la cuenta de correo electrónico que capturaste en tu Pre Registro, para ver el detalle por documento validado, deberás de ingresar nuevamente a tu cuenta dar clic en el icono “**Ver listado de documentos cargados**” donde se abrirá la pantalla “**Listado de documentos cargados**” y en las columnas de **SITUACIÓN Y OBSERVACIONES** podrás observar la situación que presenta cada uno de los documentos cargados.



Listado de Documentos Cargados				
Borrar Seleccionados				
DOCUMENTO	FECHA/HORA CARGA	ARCHIVO CARGADO	SITUACIÓN	OBSERVACIONES
1 CONSTANCIA DE ESTUDIOS	01/05/2020 18:46:27	200750209_5-CONEST-20200501184627.jpg	POR VALIDAR	Esta ya no se requiere, porque ya tiene certificado de secundaria.
2 FOTOGRAFÍA	01/05/2020 18:27:12	200750209_5-IMG-20200501182712.jpg	POR VALIDAR	Cargar una fotografía recién tomada, con playera blanca y fondo blanco y subirla.
3 CURP	01/05/2020 18:26:27	200750209_5-CURP-20200501182627.jpg	VALIDADO	
4 COMPROBANTE DE NO. DE SEGURIDAD SOCIAL	01/05/2020 18:25:31	200750209_5-COMNSS-20200501182531.jpg	POR VALIDAR	Favor de tramitar el NSS desde esta página: http://www.imss.gob.mx/tramites/imss020
5 COMPROBANTE DE DOMICILIO	01/05/2020 18:25:10	200750209_5-COMPCOM-20200501182510.jpg	VALIDADO	

Opción 2 Asistiendo al plantel que elegiste

Esta opción especialmente está considerada como última opción para los aspirantes que **NO CUENTEN CON LOS RECURSOS TECNOLÓGICOS** para realizar la entrega de sus documentos de la forma antes mencionada, podrán realizar la entrega directamente en la ventanilla de Servicios Escolares.

Al finalizar la validación de documentos se generará tu comprobante de registro y de entrega de documentación.

Paso 6: Preséntate a realizar el Examen de Admisión.

Revisa el comprobante que se te entregó en el paso 5, en el cual se encuentra la fecha y hora de tu examen de admisión. Te recomendamos llegar una hora antes para recibir las indicaciones por parte del personal de CONALEP. El día del examen necesitarás tener a la mano lo siguiente: Comprobante de registro y de entrega de documentación. (Se te entregó en el paso 5), lápiz número 2 o 2.5, borrador, sacapuntas.

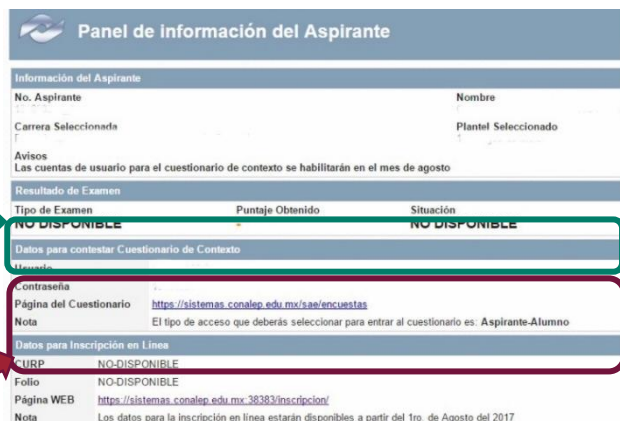
NOTA: No es permitido el uso de: Calculadora, celular y/o otros dispositivos electrónicos, así mismo en ningún caso se aplicará el examen en una sede u horario diferente.

Las condiciones están sujetos a cambios y modificaciones futuras.

Paso 7: Consulta de Resultados

A partir del **07 de agosto de 2024** (Fecha sujeta a cambio) podrás consultar tu resultado de admisión accediendo tu cuenta de PRE-Registro en la página:

<http://aspirantes.conalepjalisco.edu.mx>



Panel de información del Aspirante		
Información del Aspirante		
No. Aspirante	Nombre	
Carrera Seleccionada	Plantel Seleccionado	
Avisos Las cuentas de usuario para el cuestionario de contexto se habilitarán en el mes de agosto		
Resultado de Examen		
Tipo de Examen	Puntaje Obtenido	Situación
NO DISPONIBLE		NO DISPONIBLE
Datos para contestar Cuestionario de Contexto		
Horario		
Datos para Inscripción en Línea		
Contraseña	Página del Cuestionario https://sistemas.conalep.edu.mx/sae/encuestas	
Nota	El tipo de acceso que deberás seleccionar para entrar al cuestionario es: Aspirante-Alumno	
CURP	NO-DISPONIBLE	
Folio	NO-DISPONIBLE	
Página WEB	https://sistemas.conalep.edu.mx/38383/inscripcion/	
Nota	Los datos para la inscripción en línea estarán disponibles a partir del 1ro. de Agosto del 2017	

Si obtuviste el mínimo de aciertos para la carrera de tu elección (***SITUACIÓN ADMITIDO**) deberás continuar con el paso 8.

PASO 8



***IMPORTANTE:** Si **no obtuviste el mínimo de aciertos para ser admitido** podrás concursar en cualquier plantel del CONALEP Jalisco que cuente con espacios disponibles con tu **CARNET (Carta de puntaje)** la cual podrás descargar en el banner que se publicará en el portal www.conalepjalisco.edu.mx

Paso 8: Contestar el Cuestionario de Contexto

A partir del 12 de agosto de 2024 se te será proporcionado por el plantel que elegiste la liga, el usuario y contraseña para ingresar al cuestionario, o lo podrás consultar accediendo a tu cuenta de PRE-Registro en la siguiente link: <http://aspirantes.conalepjalisco.edu.mx>

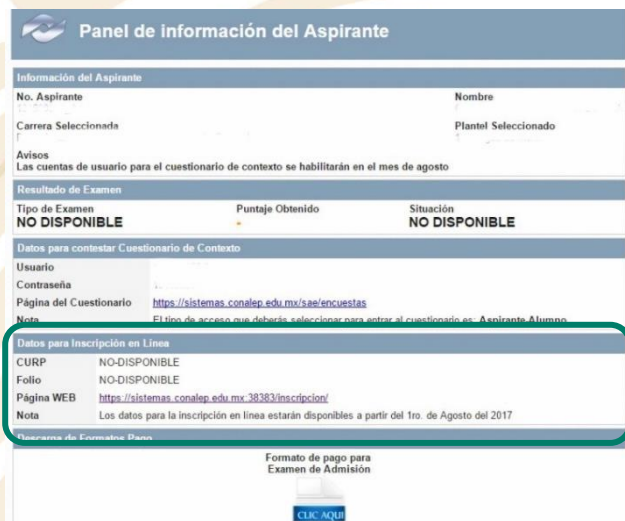


NOTA IMPORTANTE: Este paso es indispensable para realizar tu inscripción en línea.

Deberás acudir al plantel que elegiste cumpliendo los siguientes requisitos:

- Contar con situación ADMITIDO
- Responder el “Cuestionario de Contexto en Línea” (**paso 8**), si tienes dudas en la ventanilla de Servicios Escolares te apoyarán para que realices este en tiempo y forma
- Registrarse en el sistema “Inscripción en Línea” (**Paso 9**), si tienes dudas en la ventanilla de Servicios Escolares te apoyarán para que realices este en tiempo y forma
- Solicitud de inscripción ([Haz clic aquí para descargar el formato](#))
- Acta de Nacimiento original y copia no mayor a un año de haberla emitido.
- Certificado de secundaria original y copia
- Constancia de la Clave única de registro de población vigente (CURP)
- Constancia de Número de Seguridad Social
- Seis fotografías de estudio tamaño infantil a color, de frente, iguales y recientes
- Aportación semestral de los servicios administrativos

Paso 9: Inscripción en línea



Panel de Información del Aspirante

Información del Aspirante		
No. Aspirante	Nombre	
Carrera Seleccionada	Plantel Seleccionado	
Avisos Las cuentas de usuario para el cuestionario de contexto se habilitarán en el mes de agosto		
Resultado de Examen		
Tipo de Examen	Puntaje Obtenido	Situación
NO DISPONIBLE		NO DISPONIBLE
Datos para contestar Cuestionario de Contexto		
Usuario		
Contraseña		
Página del Cuestionario	https://sistemas.conalep.edu.mx/sae/encuestas	
Nota	El tipo de acceso que deberás seleccionar para entrar al cuestionario es: Aspirante Alumno	
Datos para Inscripción en Línea		
CURP	NO-DISPONIBLE	
Folio	NO-DISPONIBLE	
Página WEB	https://sistemas.conalep.edu.mx/38383/inscripcion/	
Nota	Los datos para la inscripción en línea estarán disponibles a partir del 1ro. de Agosto del 2017	
Sistema de Examen de Pago		
Formato de pago para Examen de Admisión		
CLIC AQUÍ		

A partir del **12 de agosto de 2024** podrás realizar tu **INSCRIPCIÓN EN LÍNEA**, deberás consultar tu **FOLIO** accediendo tu cuenta de PRE-Registro en la página: <https://aspirantes.conalepjalisco.edu.mx>

Deberás descargar el “Manual de Inscripción en Línea CONALEP”, el cual se encuentra en el portal de CONALEP Jalisco (www.conalepjalisco.edu.mx) en la sección de **ALUMNOS (PASO 1 Y 2)**. Con ayuda del Manual, tu **FOLIO Y CURP**, deberás ingresar al “**SISTEMA DE INSCRIPCIÓN EN LÍNEA**” (**PASO 3**) y seguir los pasos marcados en el Manual.



Para nosotros es importante brindarte un servicio de calidad con una excelente actitud, por lo cual si tienes dudas al respecto puedes comunicarte o acudir a cualquiera de los 18 planteles, al Módulo de Extensión de Mazamitla, o a la Academia Municipal de Enfermería del Ayuntamiento de Guadalajara (Escuela incorporada) que conforman Conalep Jalisco donde con gusto te brindaremos el apoyo necesario para completar tu PRE-Registro.

ATENTAMENTE
CONALEP JALISCO

Esríbenos tus dudas o sugerencias a: contacto@conalepjalisco.edu.mx

Responsable del Contenido: Jefatura de Servicios Escolares de Dirección General de CONALEP Jalisco